

应征公民体格检查培训





CATALOGUE

目录

- 应征公民体格检查概述
- 身体基本状况检查
- 外科常规检查
- 内科常规检查
- 实验室检查
- 辅助检查
- 检查前的准备和注意事项



01

CATALOGUE

应征公民体格检查概述





检查目的和意义



确保应征公民身体健康状况符合军事职业要求

通过体格检查，筛选出身体条件符合军事职业要求的应征公民，确保他们在服役期间能够适应高强度、高风险的军事任务。

预防疾病传播和保障部队战斗力

通过体格检查，及时发现和排除传染病、慢性疾病和其他影响服役的疾病，降低部队疾病传播风险，提高部队战斗力。

维护国家安全和人民健康

应征公民体格检查不仅是对个人身体健康的评估，更是对国家安全和人民健康的保障，通过严格筛选，确保应征公民具备履行国防义务的身体素质。


检查标准和流程

检查标准

根据国家相关法律法规和军事职业要求，对应征公民的身高、体重、血压、心电图、血常规、尿常规、B超、X光等项目进行检查，确保各项指标符合标准。

检查流程

应征公民在报名后需进行初步身体自查，自查合格者需按照指定时间和地点到指定医疗机构进行全面体格检查，检查过程中需严格遵守相关规定和要求，确保检查结果准确可靠。





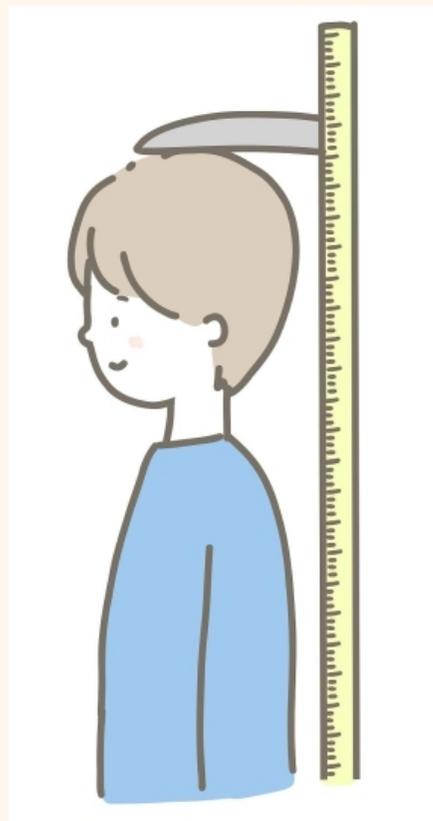
02

CATALOGUE

身体基本状况检查



身高和体重



身高

测量时应脱鞋，立正姿势站在身高计的底板上，足跟、骶骨部及两肩胛间与身高计垂直，测量三次取平均值。



体重

测量时应空腹，尽量减少衣物，避免影响测量结果。



胸围差和肺活量

胸围差

测量时受检者立正姿势站立，双手自然下垂，呼吸均匀，测量三次取平均值。

肺活量

测量时受检者深吸气后尽力呼出，测量三次取最大值。





血压和心电图



血压

测量时受检者应休息片刻，尽量放松，避免紧张和运动，测量三次取平均值。

心电图

受检者应保持安静，不要紧张，按照医生的指示进行配合。



03

CATALOGUE

外科常规检查





肢体和关节

总结词

检查四肢是否健全，关节活动是否正常。

详细描述

检查双上肢和双下肢的长度、周径、活动度和外观，观察是否存在畸形、疤痕、皮疹、静脉曲张等异常情况。要求受检者进行关节活动，判断其活动范围是否正常。





脊柱和颈部



总结词

检查脊柱和颈部是否正常，有无畸形或病变。

详细描述

观察受检者的脊柱和颈部外观，检查其生理弯曲度、活动度和皮肤状况。要求受检者进行颈部屈伸和旋转运动，判断其功能是否正常。



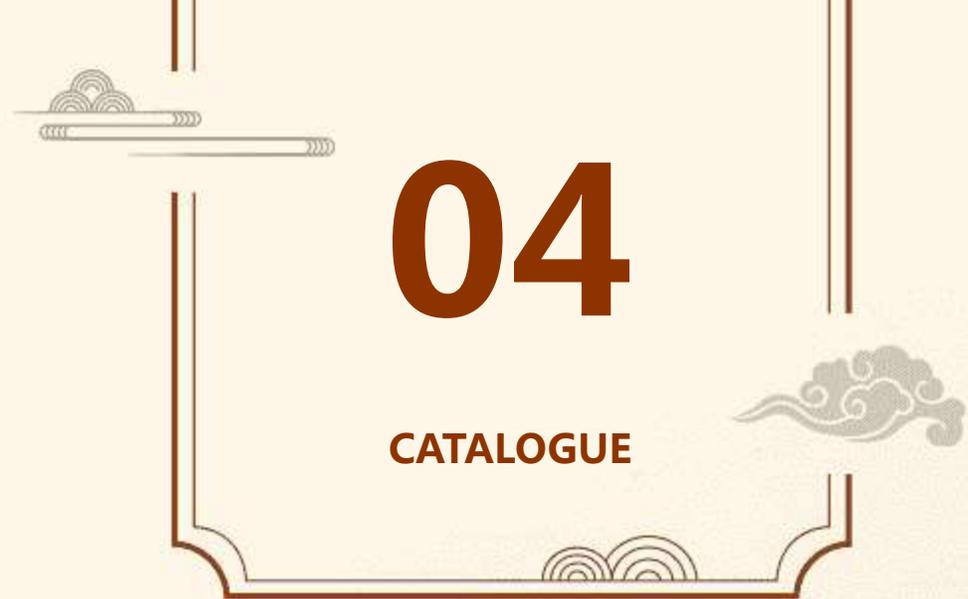
皮肤和疤痕

总结词

检查皮肤是否健康，有无疤痕或其他异常。

详细描述

观察受检者的皮肤颜色、质地、温度和湿度，检查是否存在皮肤病、疤痕、纹身等异常情况。对于明显的疤痕或纹身，需要询问其形成原因和时间。



04

CATALOGUE

内科常规检查





心脏和呼吸系统

总结词

检查心脏和呼吸系统的功能是否正常。

详细描述

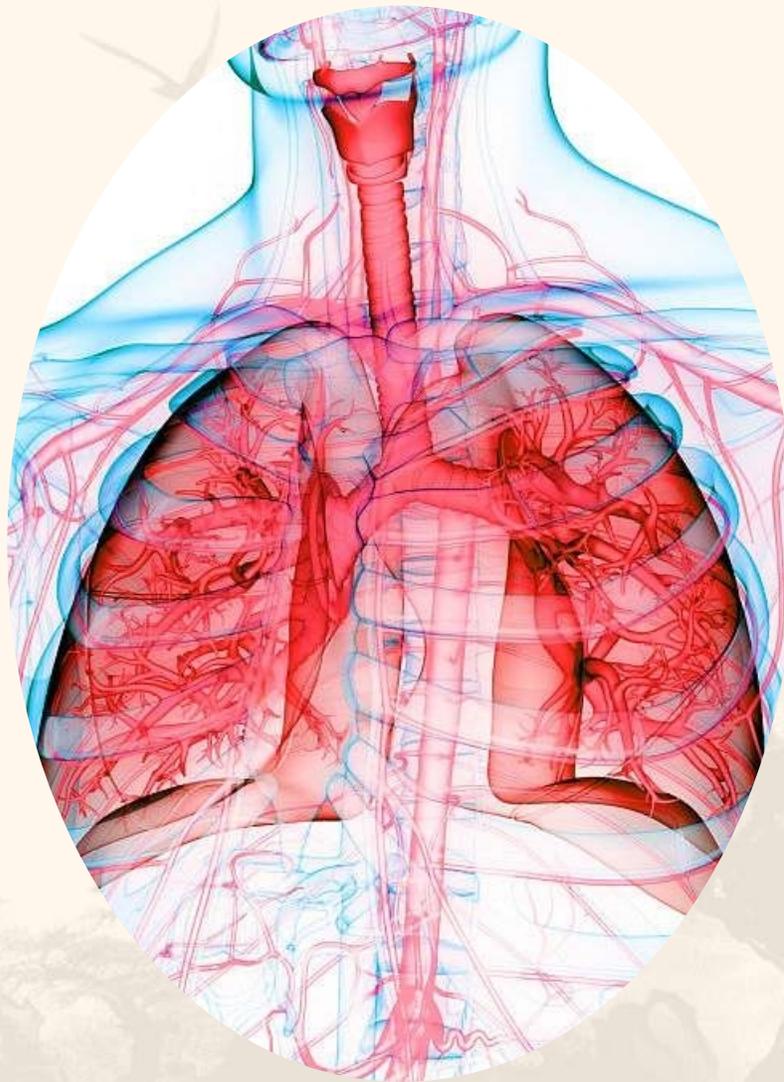
医生会听诊心脏，检查心率、心律和心音是否正常；同时会观察呼吸频率、呼吸深度和呼吸音是否正常。

总结词

检查心脏和呼吸系统是否存在异常症状。

详细描述

医生会询问是否有心悸、胸闷、气短等症状，并观察是否有呼吸困难、紫绀等异常表现。



以上内容仅为本文档的试下载部分，为可阅读页数的一半内容。如要下载或阅读全文，请访问：
<https://d.book118.com/886210025015010121>